



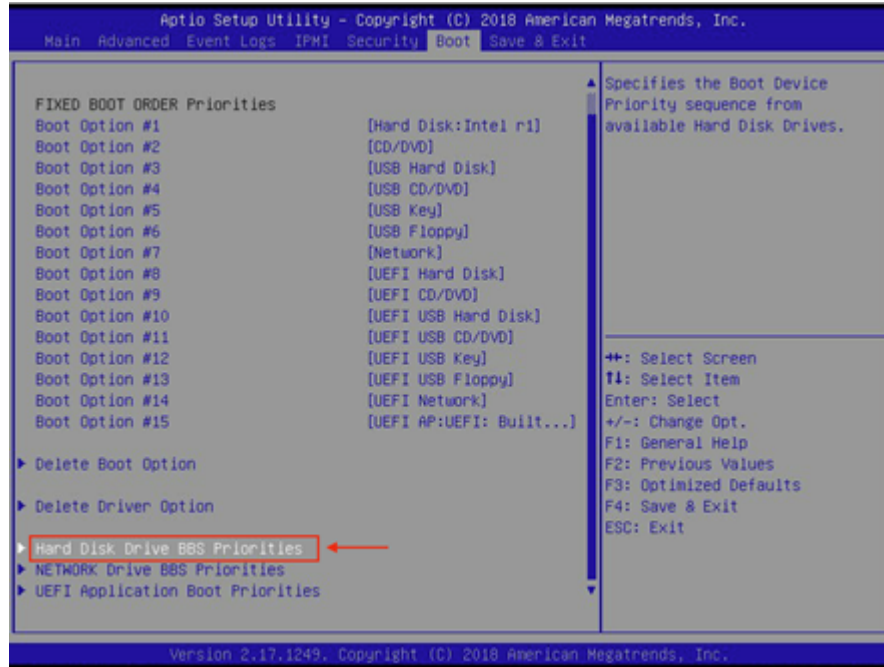
, . . .

:

1. **Delete.**
2. (); .



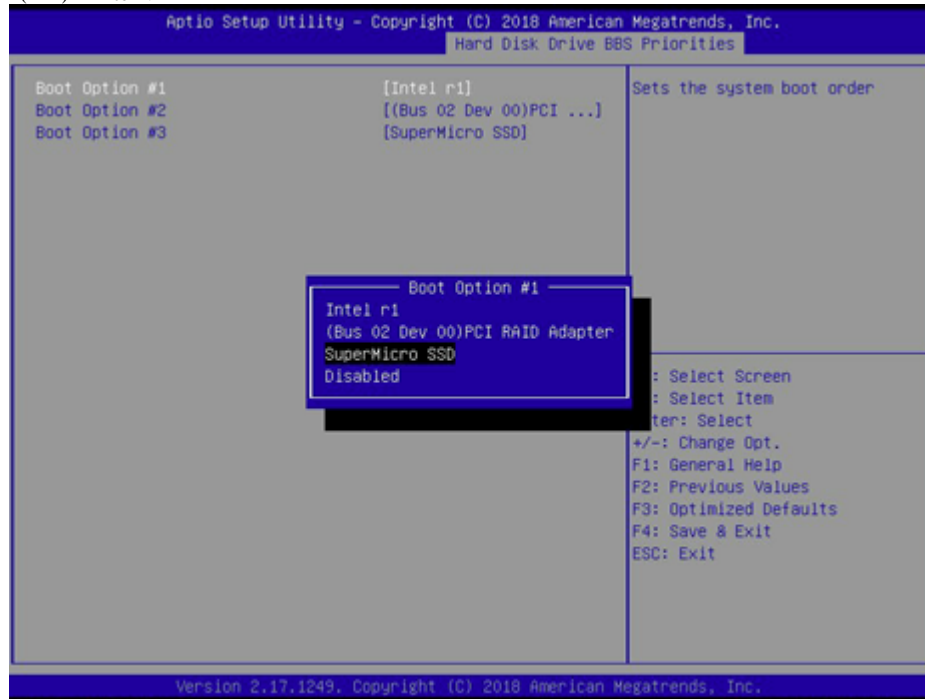
3. **Boot.**



4. **Hard Disk Drive BBS Priorities.**

5. **Boot Option #1. Enter .**

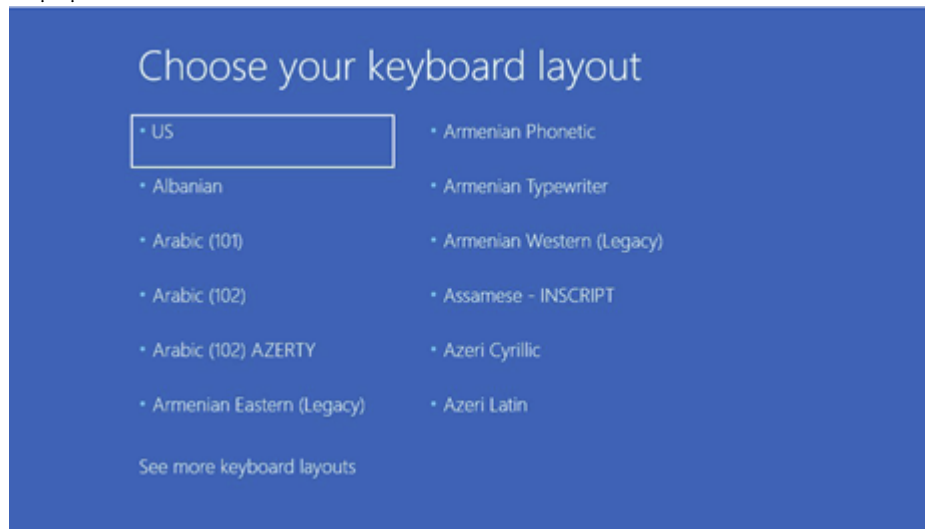
6. () Enter .

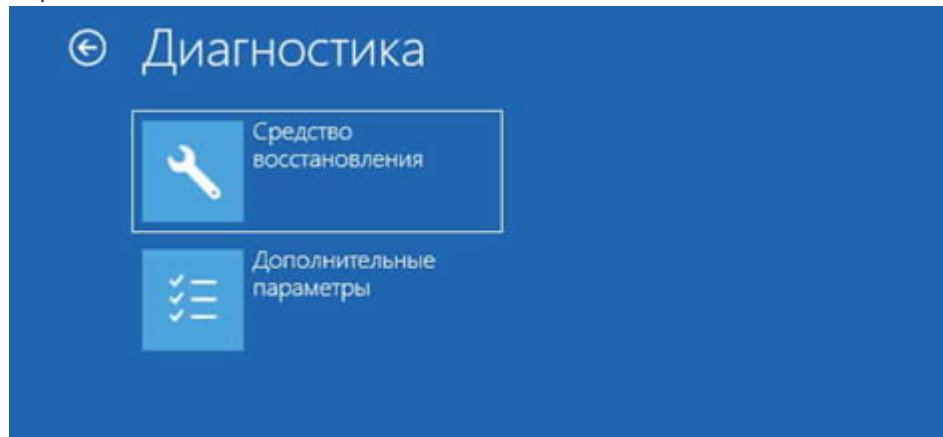


7. : F10, Enter. .

8. . .

9. . .





10.

```
X:\windows\system32\cmd.exe
Microsoft DiskPart, версия 10.0.17763.1
(C) Корпорация Майкрософт (Microsoft Corporation).
На компьютере: MININT-MC0261Q

DISKPART>
Диск ###  Состояние  Размер  Свободно  Дин  GPT
-----
Диск 0    В сети        222 Гбайт  0 байт    *
Диск 1    В сети        57 Гбайт  1024 Кбайт

DISKPART> Режим вывода команд на экран (ECHO) отключен.
Select Target Drive (0, 1, 2, etc)
!!!!Warning!!!! Setting wrong drive number will lead to irreversible DATA LOSS!
Enter Drive Number: _
```

11. Y. . . .

```
X:\windows\system32\cmd.exe
Microsoft DiskPart, версия 10.0.17763.1
(С) Корпорация Майкрософт (Microsoft Corporation).
На компьютере: MININT-NC0261Q

DISKPART>
Диск ##  Состояние      Размер  Свободно  Дин  GPT
-----  -
Диск 0    В сети              222 Гбайт   0 байт   *
Диск 1    В сети              57 Гбайт  1024 Кбайт

DISKPART> Режим вывода команд на экран (ECHO) отключен.
Select Target Drive (0, 1, 2, etc)
!!!!Warning!!!! Setting wrong drive number will lead to irreversible DATA LOSS!
Enter Drive Number:0
Chosen disk: 0
Your IPDROM Recovery Partition is: E
!!!!!!You are about to deploy IPDROM Server Factory Image to Physical Drive 0!!!!!!
!!!!!!This action will wipe out all existing data from target disk!!!!!!
Are you sure? (y/n):y
```

12. . . .

13. , . .