

Intellect Web Report System . Intellect Web Report System : .



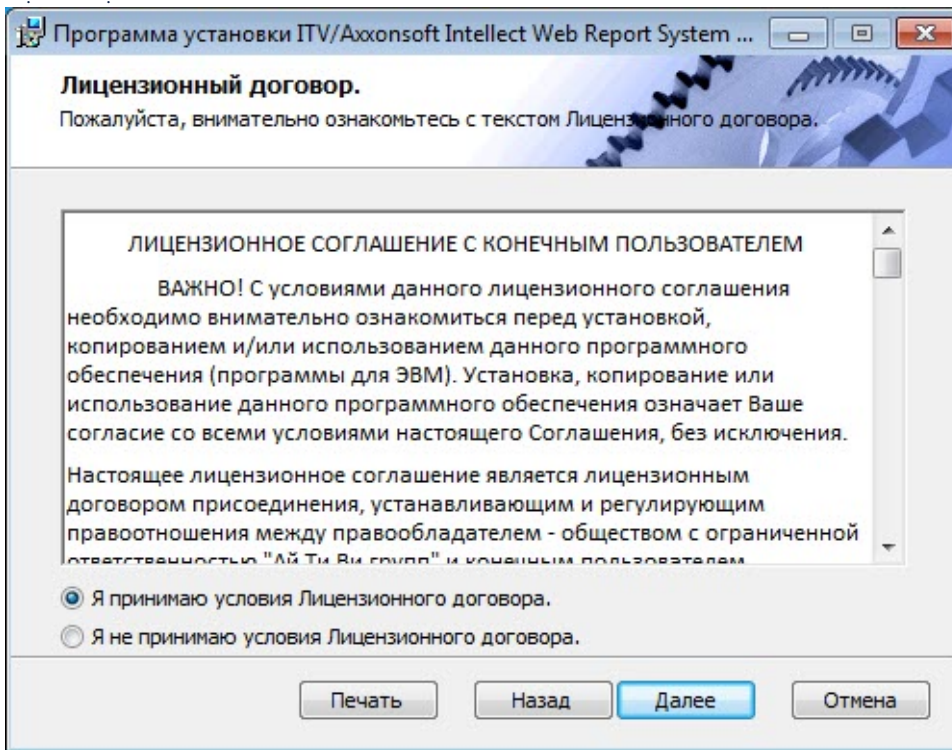
Intellect Web Report System / ( . . ).

Intellect Web Report System :

1. setup.exe.
2. .



3.

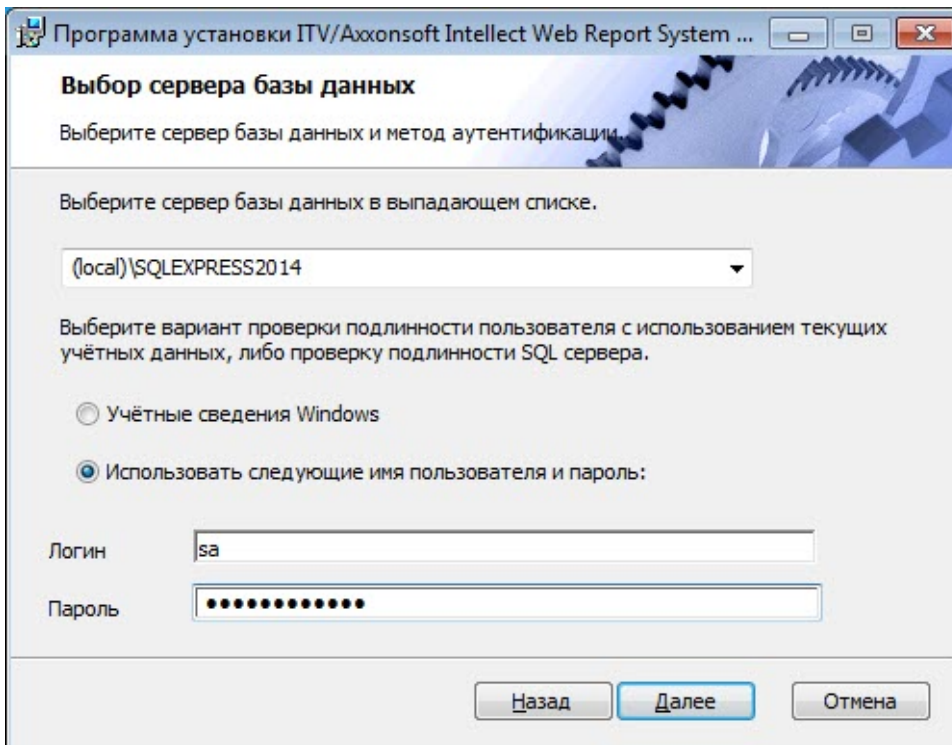


4. MS SQL Server . . . - / ). . .

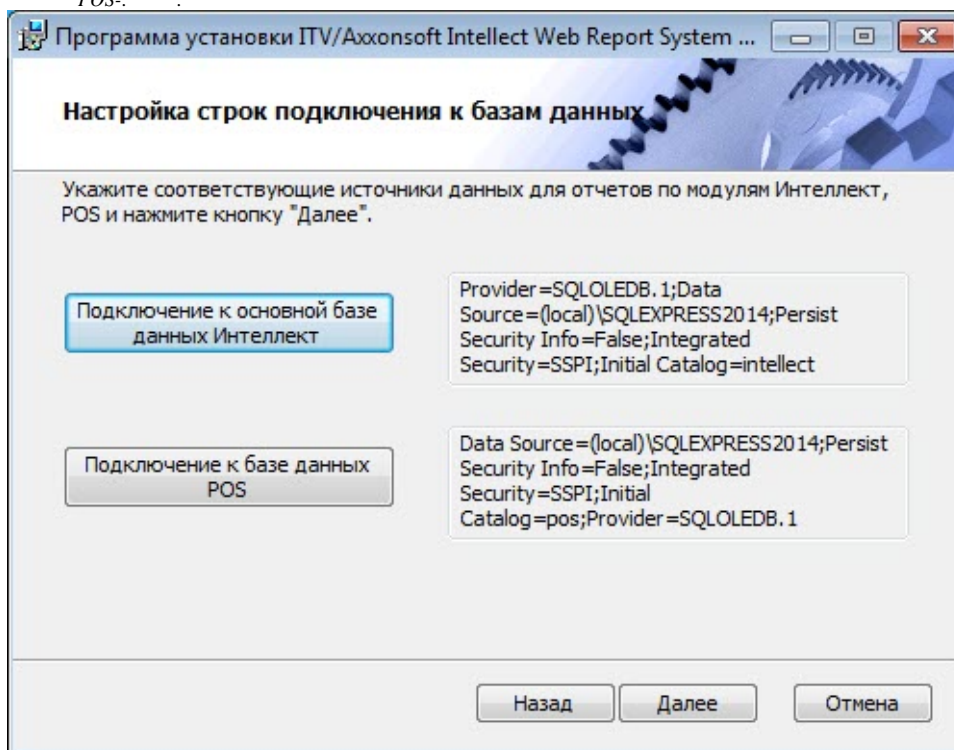
*Intellect Web Report System* SQL-.

*Intellect Web Report System* SQL- < > \Modules\Wt2\Web.config, ReportSystemConnectionString:

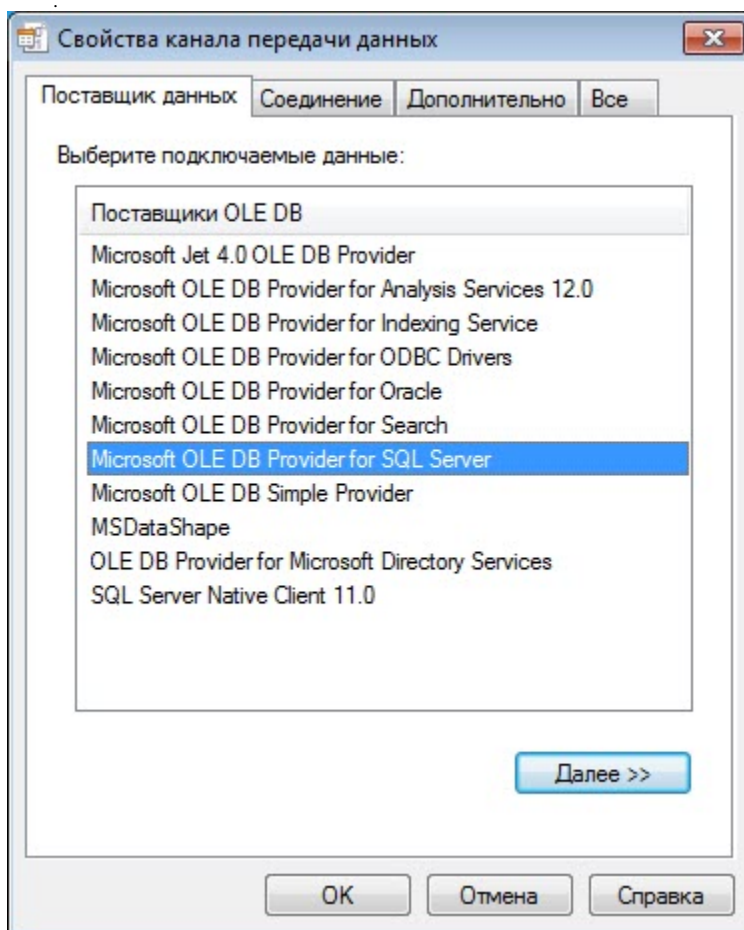
- <add name="ReportSystemConnectionString" connectionString="Integrated Security=SSPI;Persist Security Info=False;Initial Catalog=ReportSystem;Data Source=(local)\SQLEXPRESS2014;" providerName="System.Data.SqlClient"/>



5. POS- . . .



6. . .  
a. . .  
b. . .



c. Microsoft OLE DB Provider for SQL Server. . .

d.

Свойства канала передачи данных

Поставщик данных Соединение Дополнительно Все

Для подключения к данным SQL Server укажите следующие сведения:

1. Выберите или введите имя сервера:  
 (local)\SQLEXPRESS2014 Обновить

2. Для входа в сервер использовать:  
☐ встроенную безопасность Windows NT  
☒ следующие имя и пароль пользователя:  
 Пользователь: sa  
 Пароль: .....  
☐ Пустой пароль ☐ Разрешить сохранение пароля

3. Выберите базу данных на сервере:  
☒ intellect  
☐ Присоединить файл базы данных с именем:  
 intellect  
 Используя имя файла:  
 ...

Проверить соединение

OK Отмена Справка

- e. 1. SQL-  
 f. SQL-  
 g. SQL-

Канал передачи данных Microsoft

Проверка соединения выполнена.

OK

Ошибка связи с данными (Microsoft)

Не выполнена проверка подключения из-за ошибки при инициализации поставщика. Login failed for user 'sa'.

OK

- h. SQL-  
 i.

7. POS- ( - pos).  
 8. ~.  
 9. ( - traffic\_db).  
 10. ( - lprex).  
 11. .  
 12. ( - detectorpack).



POS-, - Intellect Web Report System, Intellect Web Report System . ( . ).

< >|Modules\Wt2\Web.config. :

- <add name="IntellectDB" connectionString="Provider=SQLOLEDB.1;Integrated Security=SSPI;Persist Security Info=False;Initial Catalog=intellect;Data Source=(local)\SQLEXPRESS2014" />
- <add name="PosDB" connectionString="Data Source=(local)\SQLEXPRESS2014;Persist Security Info=False;Integrated Security=SSPI;Initial Catalog=pos;Provider=SQLOLEDB.1" providerName="System.Data.SqlClient" />
- <add name="TrafficDB" connectionString="Provider=SQLOLEDB.1;Data Source=(local)\SQLEXPRESS2014;Persist Security Info=False;Integrated Security=SSPI;Initial Catalog=traffic\_db" />
- <add name="DtDB" connectionString="Provider=SQLOLEDB.1;Data Source=(local)\SQLEXPRESS2014;Persist Security Info=False;Integrated Security=SSPI;Initial Catalog=dt" />
- <add name="ReportSystemConnectionString" connectionString="Integrated Security=SSPI;Persist Security Info=False;Initial Catalog=ReportSystem;Data Source=(local)\SQLEXPRESS2014;" providerName="System.Data.SqlClient" />
- <add name="Analytics" connectionString="Server=localhost;Port=15432;User id=postgres;Password=Analytics\_default\_DB\_4;Database=analytics;CommandTimeout=600;" providerName="Npgsql" />
- <add name="Iprex" connectionString="Provider=SQLOLEDB.1;Data Source=(local)\SQLEXPRESS2014;Persist Security Info=False;Integrated Security=SSPI;Initial Catalog=Iprex" />
- <add name="detectorpack" connectionString="Provider=SQLOLEDB.1;Data Source=(local)\SQLEXPRESS2014;Integrated Security=SSPI;Persist Security Info=False;Initial Catalog=detectorpack;" />

13. . Intellect Web Report System .

