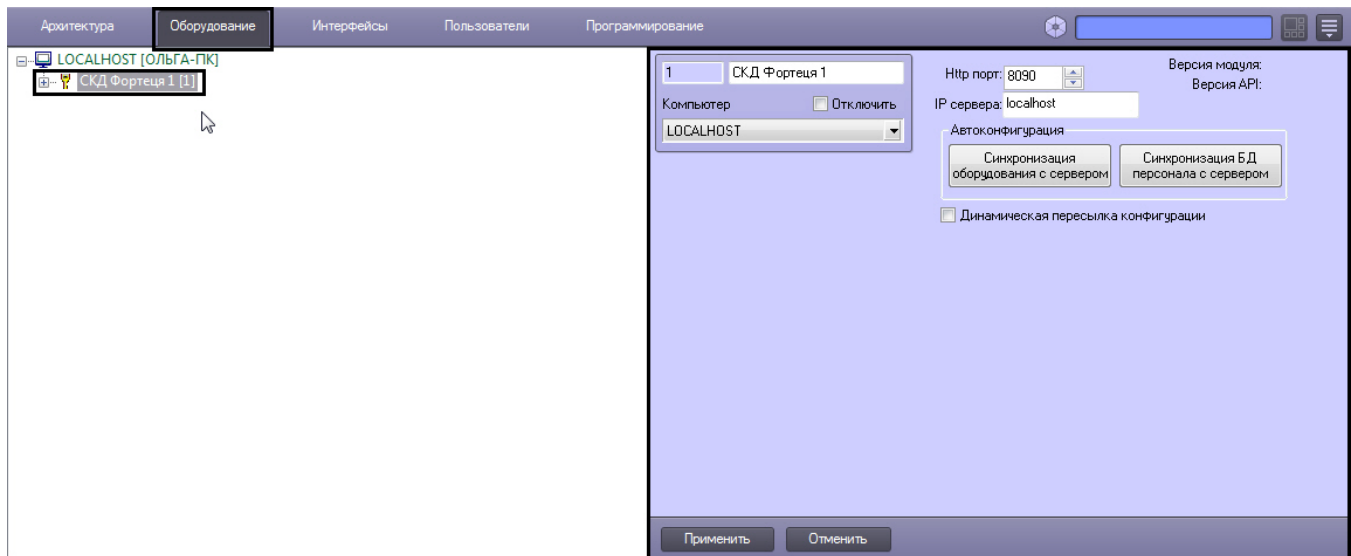
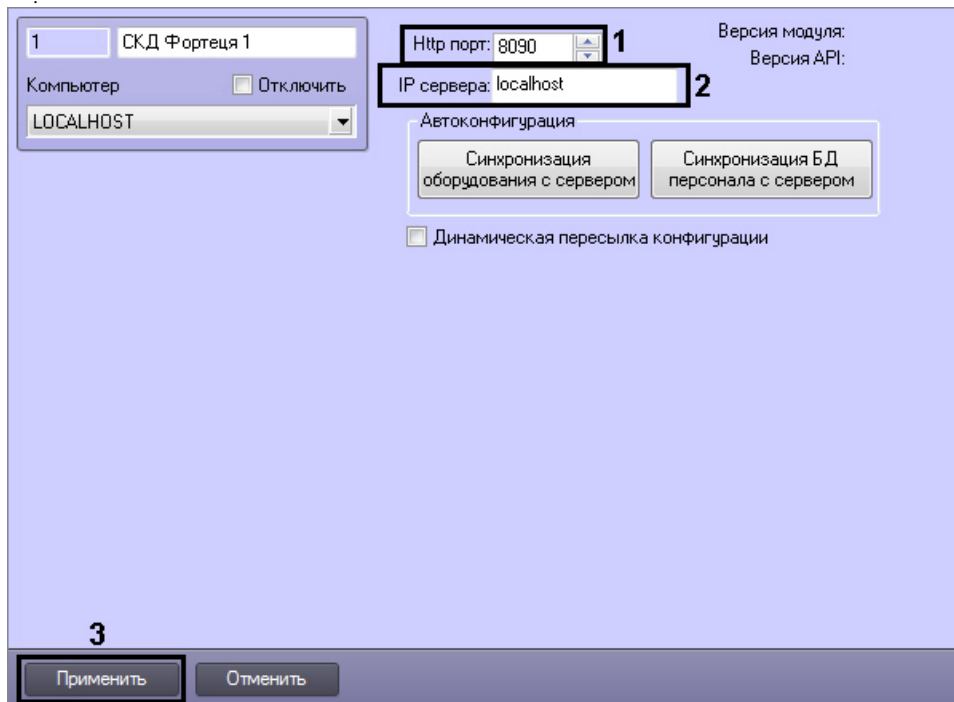


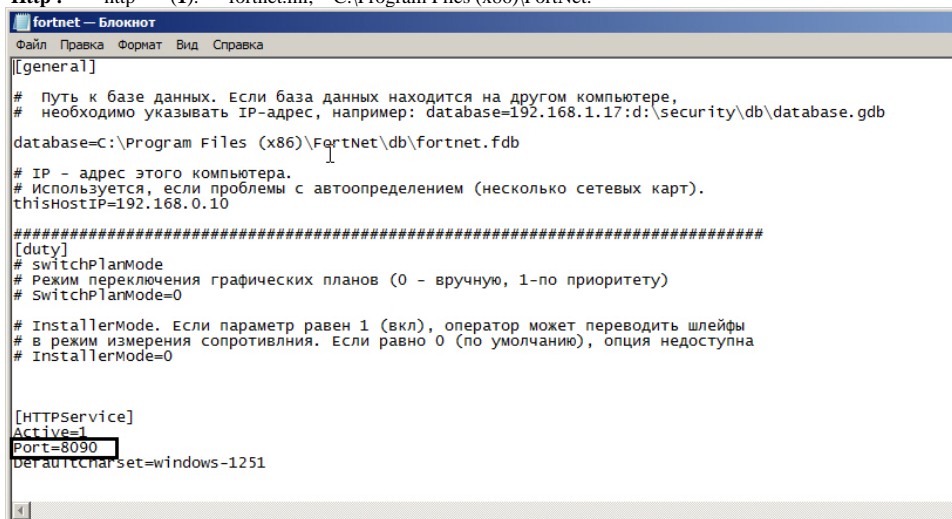
# ACFA Intellect



1.



2. **Http :** - http (1). fortnet.ini, C:\Program Files (x86)\FortNet.



```
fortnet - Блокнот
Файл  Правка  Формат  Вид  Справка

[[general]]
# путь к базе данных. Если база данных находится на другом компьютере,
# необходимо указывать IP-адрес, например: database=192.168.1.17:d:\security\db\database.gdb
database=C:\Program Files (x86)\FortNet\db\fortnet.fdb
# IP - адрес этого компьютера.
# Используется, если проблемы с автоопределением (несколько сетевых карт).
thisHostIP=192.168.0.10

#####
[duty]
# switchPlanMode
# Режим переключения графических планов (0 - вручную, 1-по приоритету)
# SwitchPlanMode=0

# InstallerMode. Если параметр равен 1 (вкл), оператор может переводить шлейфы
# в режим измерения сопротивления. Если равно 0 (по умолчанию), опция недоступна
# InstallerMode=0

[HTTPService]
Active=1
Port=8090
DefaultCharset=windows-1251
```

3. **IP :** IP (2).  
4. (3).